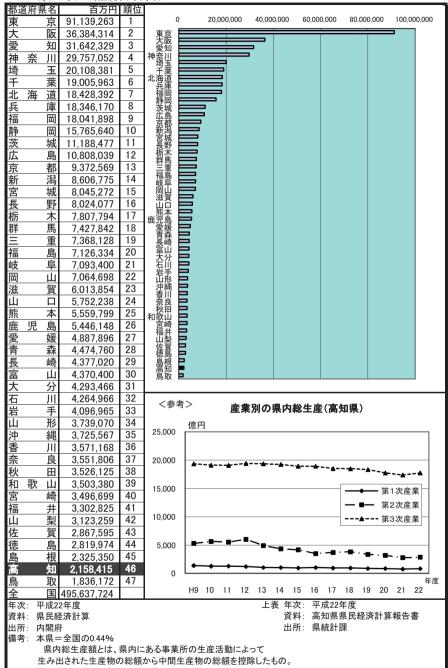
18 県内総生産額(名目)



19 公的支出(実質・人口1人当たり)

都认	直府県	名	円	順位															
島		艮	1,406,706	1		0	200,	000	400,0	00 6	00,000	800,	,000 1	,000,0	00 1,2	00,000	1,400	,000 1	,600,000
鳥	Ē	又	1,308,142	2													$\overline{}$	1	
東	5	京	1,251,542	3	軍 策											\pm			
高	ģ	II	1,230,280	4	島鳥東高秋徳青福海長児沖宮歌富石大山根取京知田島森井道崎島縄崎山山手分梨											₹ .			
秋		町	1,218,967	5	徳 梟						=					╡			
徳	Į	畠	1,197,089	6	福莊				=		+			_					
青	Ā	柒	1,193,997	7	北海道				_		4			=	=				
福		#	1,162,108	8	鹿児島				=		=			=	_				
北		首	1,136,985	9										_	5				
長		츩	1,136,507	10	和警出				_		_			_	,				
鹿	児 ほ	鲁	1,119,854	11	- 豊実						+			\equiv	•				
沖		黽	1,064,382	12	山梨				_		_			≕					
宮		奇	1,051,464	13	山形									〓					
和	歌 L	Ĺ	1,047,626	14	愛媛						+			₹.					
富		Ц	1,045,798	15	熊本									=					
岩		Ē	1,044,421	16	茨城石川									3					
大		, ,	1,038,144	17	広島									7					
並		į	1,026,755	18	. 富岩大山山新愛山熊泼石広宮香福全佐長京福岐岡栃滋奈群静大三兵愛奈埼千山上千分梨形湯媛口本城川島城川島国賀野都岡阜山木賀良馬岡阪車庫知川玉葉									5					
山		彡	1.025.791	19	福島														
新		舄	1,014,389	20	佐賀						+		=						
愛		爰	1,006,334	21					_		_		=						
山		Î	1,001,158	22	福岡														
熊	7	本	984,353	23							=								
茨		成	966,356	24	板不 滋賀				_		_		5						
石		Ϊ	956,117	25	茶食						+		\$						
広	J	高	951.621	26	静岡						+		•						
宮		成	935,286	27	三覧				_		_	=							
香	j	ΪÌ	929.214	28	を 重							=							
福	Į	島	912,956	29	神奈川						\Rightarrow								
全		Ð	906,688		り				=		三_								
佐	了	믤	904,792	30															
長		抒	887,937	31	/#	+ ^				Art r	<u>.</u>		ma · ·						^
京		邻	879,708	32	く参	ケン		実貿	県内	1789	.産(支出	側)(二百百	のるな	3的3	を出く	の割	台
福		到	879,260	33	55	%													
岐		皐	870,649	34	33														
岡	L	Ц	868,709	35	50 -														
栃		ᡮ	860,398	36				45.6	6		45.0								
滋		買	847,476	37	45			ヘ			~	_	42.2)				42.	1
奈		良	833,634	38		40.4	N		V	46.3		43.0		_	38.2			ጆ	
群	ļ	馬	816,747	39	40	•	42.2		42.0						—	—	~		00.0
静		到	805,309	40	35 –				42.0					40.9		38.5	38.	9	39.6
大	ß	反	788,473	41	"														
大三		Ē	776,208	42	30														
兵		車	752,915	43															
愛			708,915	44	25														
神		П	644,036	45	20														
埼		Ē	640,235	46	20														年度
干		葉	623,491	47	H	1 9	10	11	12	13	14	15	16	17	18	19	20	21	22
年次			2年度																

年次: 平成22年度 資料: 県民経済計算 出所: 内閣府 備考: 本県=全国平均の135.69%

公的支出:次の3つを合計したもの

- 1 政府最終消費支出
- 2 総固定資本形成(公的)
- 3 在庫品増加(公的)

20 県民所得(人口1人当たり)

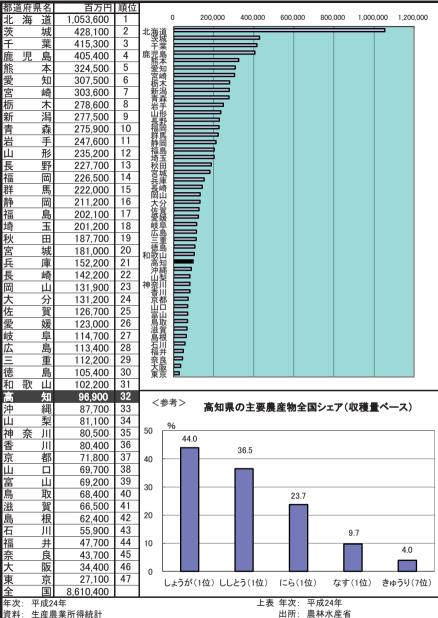
-		VIVI 14 (V)		ヘコにケー
	直府県名 ・	千円		
東	京	4,306	1	0 500 1,000 1,500 2,000 2,500 3,000 3,500 4,000 4,500 5,000
滋	賀	3,269	2	東京
静	岡	3,100	3	静岡
愛	知	3,035	4	愛知 茨城
茨	城	2,978	5	1. 6%
栃	木	2,938	6	
神	奈 川	2,910	7	
富	山	2,900	8	
全		2,877	-	
	重	2,863	9	
三広	島	2,850	10	
大	阪	2,821	11	- 1 福岡
숩			12	- 徳島
		2,820		
追	梨	2,802	13	· 群馬
福	<u>井</u>	2,796	14	兵庫
埼	玉	2,782	15	
福	岡	2,776	16	東波静塞変術奈曼全三広大山山福埠福德京干長群兵石香新岭福岡歌佐愛奈大山宮海児青熊島景秋県岩宮高沖神曼全三広大山山福埠福德京干長群兵石香新岭福岡歌佐愛奈大山宮海児青熊島景秋県岩宮高沖神・東水・東海中・東海中・東海中・東海中・東海中・東海中・東海中・東海中・東海中・東海中
徳	島	2,758	17	福島
京	都	2,726	18	
千	葉	2,725	19	上
千長	野	2,718	20	茶袋
群	馬	2,716	21	
兵	庫	2,687	22	
石	Jil	2,652	23	北海道
香	Ш	2,638	24	1
新	潟	2,632	25	島根
岐	阜	2.613	26	長崎
福	島	2,586	27	
崗	山	2,580	28	- 岩手 一 一 一 一 一 一 一 一 一
和	歌山	2,548	29	
佐	賀	2,533	30	
愛		2,535	31	
友		2,486	32	<参考> 1人当たり県民所得と国民所得の比較
奈士	良	2,460	33	
大山	分			■1人当たり県民所得 ■1人当たり国民所得
	形	2,464	34 35	万円
宮北	城	2,450		360
北	<u>海</u> 道	2,440	36	320
鹿	<u>児島</u>	2,396	37	
青	<u>森</u>	2,345	38	┦╴ <u>240</u> ┞ ╗┞╗┞╗┞┧┞╗┞╗┞╗┞╗┞ ╗┞┧┞┤┞┤┞┼
熊	<u></u>	2,341	39	
島	根	2,310	40	
長	崎	2,297	41	
秋	田	2,291	42	
鳥	取	2,260	43	
岩	手	2,234	44	
宮	崎	2,211	45	
高	知	2,178	46	年度 (1) (1) (1) (1) (1) (1) (1) (1) (1) (1)
沖	縄	2,025	47	H9 10 11 12 13 14 15 16 17 18 19 20 21 22
年次				上表 年次: 平成22年度
資料		圣済計算		資料: 高知県県民経済計算報告書
111 =		-		니다. IE 상탁대

年次: 平成22年度 資料: 県民経済計算 出所: 内閣府 備考: 本県=全国平均の75.72%

県民所得とは、県内居住者(法人企業・行政機関含む)が、 県内外で新たに生み出した所得をいう。

出所: 県統計課

21 農業産出額



資料: 生産農業所得統計 出所:農林水産省

備考: 本県=全国の1.13%

22 農業産出額(耕地1ha当たり)

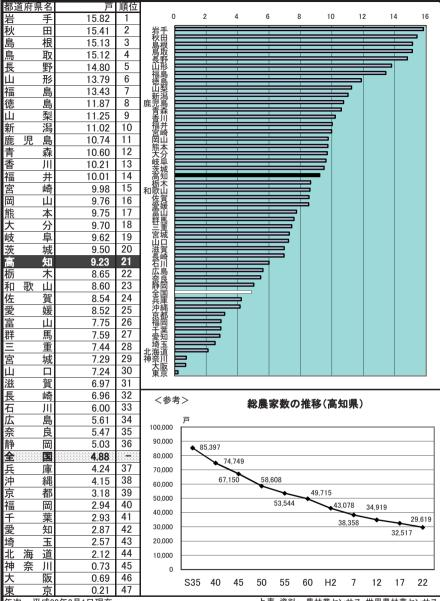
	<u> 百府県名</u>	万円	順位											
宮	崎	417.1	1		0	50	100	150	200	250	300	350	400	450
神	奈 川	398.5	2	宮崎						==		==	7	
愛	知	375.1	3	伊奈川 愛知	i 🗏			_	_	\rightarrow		_	-	
東	京	357.9	4	東京										
高	知	335.0	5	鹿児島			_			_		₹		
鹿	児島	331.6	6	に は は は れる			_	_		_	\rightarrow			
徳	島	324.9	7	千葉 静原				_		_	=			
山	梨	320.6	8	群馬			_			_	=			
千	葉	313.0	9	和歌山 長嶋			_	_		_	5∥			
静	岡	303.0	10	熊本福品						=				
群	馬	297.0	11	場宝 大				_		=				
和	歌山	289.4	12	全門	ì		_			=				
長	崎	281.4	13	愛媛						5				
熊	本	266.1	14	大			_	_		-				
福	畄	253.1	15	汽			_		\rightarrow					
埼	玉	249.0	16	地),我们是一个一个一个一个一个一个一个一个一个一个一个一个一个一个一个一个一个一个一个					〓					
大	阪	247.1	17	長野					=					
香	JII	246.2	18						=					
愛茨	媛	239.5	19	鳥取	3				=					
茨	城	235.3	20	台					⊒∣					
大	分	231.1	21	~					-					
佐	賀	229.3	22	青蓉					3					
京	都	219.1	23	山				=	5					
栃	木	210.2	24	新海 島根				=						
沖	縄	204.6	25	岩			===	=						
長	野	204.3	26	室城	į			5						
奈	良	198.2	27	石川 福島	ļ 🗏	==		3						
岐	阜	195.5	28				〓							
鳥	取	192.6	29	福井			=							
兵	庫	191.5	30	滋貨 北海道		==								
岡	山	189.1	31											
広	島	186.1	32	, , , , , .							_			
全		183.0	-	く参考)	>		農作	物作化	寸延べ	面積(高知	果)		
青	森	179.1	33						その他	1				
1=	重	178.8	34			T#1	III 1/m H/m	雑穀	7.2%	•				
山	形	175.6	35				表1F1/0 7%	0.1%						
新	潟	158.5	36		.Ac									
島	根	156.5	37		Ĭ.	同肥料(1					
岩	手	156.3	38			6.2%								
山	Ĺ	138.2	39			田松								
宮	城	130.0	40			果樹			総	面積	\			
岩	JII	129.3	41			11.8%			25,	100			稲	
福	島	128.1	42				10000		h	a			тн 51.3%	
秋	田	115.3	43							_		7	J1.J/0	
富	Ш	113.3	44				1					7		
福	井	112.3	45				野菜					7		
滋	賀	110.5	46			1	9.7%	100						
北	海道	87.8	47											
年次								上表:	年次:	平成23	3年			
1 1 1									de del					

資料: 社会生活統計指標2014 出所: 総務省統計局 備考: 本県=全国平均の183.06%

資料: 高知農林水産統計年報

出所: 中国四国農政局高知地域センター

23 農家戸数(100世帯当たり)



平成22年2月1日現在 年次:

資料: 世界農林業センサス(10年毎の調査)

出所: 農林水産省

備考: 本県=全国平均の189.22%

世帯数は、平成22年国勢調査の一般世帯

上表 資料: 農林業センサス・世界農林業センサス

出所: 農林水産省

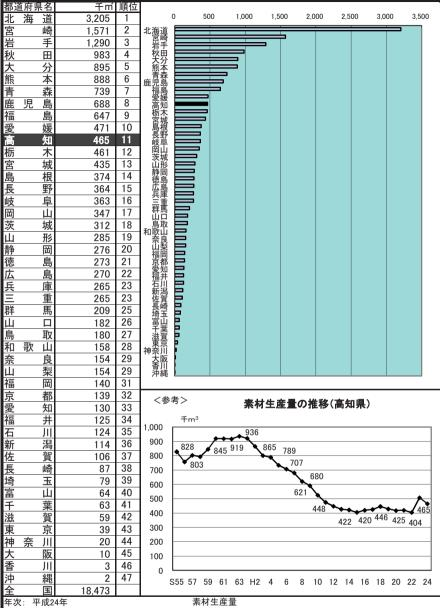
24 林業産出額

	י יויוי יו										
都這	佰県名	千万円	順位								
長	野	5,049	1		0 1,00	00 2,0	00 3,0	000 4	1,000	5,000	6,000
北	海 道	4,877	2	長野							
新	澙	3,799	3	北海追新潟						_	
宮	崎	2,150	4	室崎			_				
大	分	1,804	5	岩手							
岩	手	1,683	6	熊本							
熊	本	1,437	7	福岡		_					
秋	田	1,423	8	栃木							
福	岡	1,196	9	徳島							
栃	木	1.049	10	健量							
静	岡	1,010	11	鹿児島							
徳	島	998	12	青穀							
福	島	872	13	群馬							
岐	阜	853	14	山形							
鹿	児島	830	15	岡田 茨城							
広	島	815	16	愛媛							
青	森	797	17	長農							
群		773	18	宮城							
	馬 知	749	19	二二二二二二二二二二二二二二二二二二二二二二二二二二二二二二二二二二二二二二二							
高			20	推 神 神							
山田	形	745		金 良							
岡	山	670	21	<u> </u>							
茨	城	661	22	富山							
愛三	媛	631	23	温出	=						
I=	重	606	24	埼玉							
長宮島兵	崎	569	25	福升							
宮	城	548	26	単梨 千葉	5						
島	根	523	27	佐駕	-						
兵	庫	368	28	神奈川	5						
和	歌山	354	29	東京							
京	都	343	30	大阪							
奈	良	322	31								
香	JII	315	32	く参:	考>	++ +#	産出額の	D-144-54	/ if the l		
愛	知	285	33	,,,	-	个 未	() () ()	71年19	(高知)	米)	
富	山	267	34	3,000	千万円						
石	JI	248	35	5,000	2, 844						
山	П	239	36	2,500	>						
埼	玉	218	37	2,000	2, 611	2, 34	4				
鳥	取	206	38	2.000		_/					
福	井	185	39	2,000		1, 879					
山	梨	177	40	1,500		.,					
千	葉	159	41	1,500		4	245	4 005			1
佐	賀	149	42	1,000		I,	345	1, 005			
滋	賀	107	43	1,000				040	*	655	749
神	奈川	77	44	500				848	725	-	547
東	京	74	45	500							
沖	縄	55	46								
大	阪	33	47	0	H3 4 5 6	7 8 9	10 11 12	13 14 15	16 17	18 19 20 2	1 22 23
全	国	41,659			110 7 0 0	, 0 3	.5 11 12	.5 14 15	10 17	10 10 20 2	
年次											

年次: 平成23年 資料: 生産林業所得統計 出所: 農林水産省 備考: 本県=全国の1.80%

全国の産出額には、木材生産におけるパルプ用の産出額、薪炭生産に おけるまきの産出額、林野副産物採取における木ろう及び生うるしの産出 額が含まれているため、都道府県の積み上げ値とは一致しない。

25 素材生産量



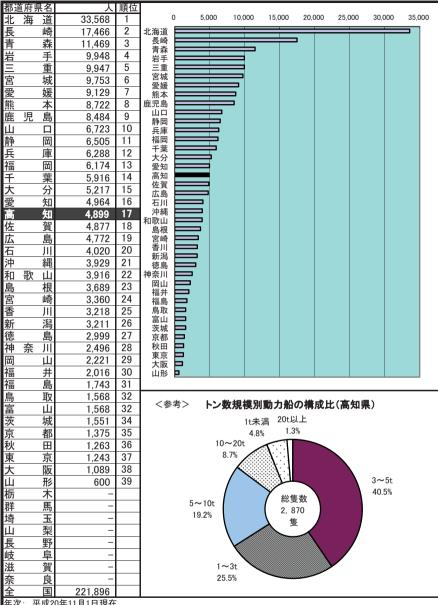
年次: 平成24年 資料: 木材統計

出所:農林水産省 備考:本県=全国の2.52% 木材加工段階に入荷した素材量から、外国産材を除いて算出。

26 漁業生産額

	府県名	<u>億円</u> 2,763	順位 1		0	500	1.	000	1	,500	,	2,000	2	,500	:	3,00
北 <u></u> 長	海 道 崎		2	北海道		- / -				,,,,,,,		,,,,,,,		,	_	
		960	3	北海坦 長崎				1						T	_	
愛	媛	866	_	愛媛												
	児島	807	4 5	鹿児島			_									
争	岡	508		静岡		⇒ .										
<u> </u>	知	506	6	高知												
₽	重	489	7	三重青森		7										
青	森	446	8	宮城		;										
<u>字</u>	城	438	9	大分												
大	分	388	10	兵庫												
<u>兵</u>	庫	367	11	宮崎												
宮	崎	345	12	熊本												
能	本	335	13	福岡 千葉												
福	岡	327	14	広島												
Ŧ_	葉	260	15	佐賀												
広	島	252	16	岩手												
左	賀	230	17	石川												
岩	手	228	18	島根愛知												
石	JII	222	19	山口												
島	根	210	20	香川												
愛	知	203	21	鳥取												
Ц		194	22	徳島												
香	JII	179	23	神奈川沖縄												
鳥	取	168	24	新潟												
徳	島	160	25	和歌山												
	奈 川	158	26	富山												
中	縄	147	27	岡山	2											
新	潟	133	28	福井	-											
	歌山	129	29	大阪 秋田	D D											
富	山	116	30	京都	5											
当	山	90	31													
<u>,</u> 福	井	89	32	/ 4	* \											
大	阪	38	33	<参	考>			漁業	生產	E額(り推利	多(高	知県)		
阦	田	37	34		億円											
京	都	37	35	900	845_	813	793	,								_
福	島	X		800			/9)	720	n						
東	京	X		700	787	-		→	→ (2)	6	70					
Щ	形	X						749		•	_					
 茨	城	X		600							\angle	•	401	524	1	506
栃	木			500							_	\	481			Ĕ
群	馬	_		400							545	499	1	<u> </u>	\checkmark	
叮 埼	玉	_													437	
<u>ы</u> Ц	梨	_		300												_
世 <u></u> 長	野	_		200	-											
<u>吃</u> 岐	阜	_		100												
<u>哎</u>	<u>早</u>															
<u>双</u> 奈	良			0			_	_								_
示 全	国	13,289			S62 H1	3	5	7	9	11	13	15	17	19	21	2
<u>王</u> 年次:			<u> </u>													
平次: 資料:		∓ 殖業生産統計	- 在 - 却													
貝科: 出所:			T TIX													
		± 🗎														
ロガロ 帯考:		全国の3.81%														

27 漁業就業者数



年次: 平成20年11月1日現在

資料: 2008年漁業センサス(5年毎の調査)

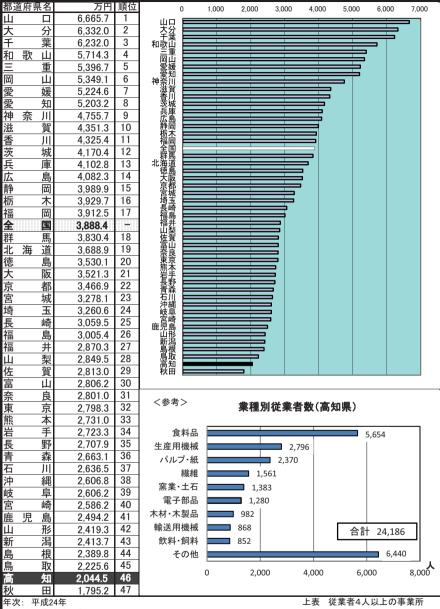
出所: 農林水産省

備考: 本県=全国の2.21%

28 製造品出荷額等(従業者4人以上の事業所・総額)

拟计	<u></u> 有明	夕	百万円	順法						לון יטיוף	•		-
愛	三川丁片	知	40,033,226	順12	()	10,000,000	20,0	00,000	30,000	,000 40	0,000,000	50,000,000
-	太			2	愛知		_		_			=	
神士	奈	<u> </u>	17,461,302		神一种,一种,一种,一种,一种,一种,一种,一种,一种,一种,一种,一种,一种,一			=					
大		阪	16,022,741	3	う 静岡		_	=					
静		岡	15,707,724	4	5厘			_					
兵		庫	14,347,022	5	丁类 埼玉		干						
千		葉	12,388,483	6	茨城 三番		3						
埼		玉	12,139,338	7	三広福東岡群栃滋海山長岐京福新大愛宮富香歌熊石山岩山重島岡京山馬木賀道口野阜都島渇分媛城山川山本川形手梨		=						
茨		城	11,097,744	8			=						
三広		重	10,136,969	9	殿山		5 │						
広		島	8,342,810	10	뜖 衆		5						
福		岡	8,333,733	11	滋賀北海道								
東		京	8,198,209	12	山山	=							
岡		Ш	7,628,040	13	長野 岐阜	=							
群		馬	7,452,663	14	嘉 都								
栃		木	7,434,120	15	新潟								
滋		賀	6,291,238	16	大分 愛媛								
北	海	道	6,139,425	17	宮城								
山	/円	무	6,086,021	18	暑川								
長		野野	5,087,805	19	和歡東								
				20	岩川								
岐		阜郏	5,008,158	21	出業								
京		都自	4,646,151		追熱	=							
福		島	4,552,605	22	在 在	E							
新		潟	4,366,451	23	鹿児島								
<u></u>		分	4,261,493	24	篠 島								
愛		媛	4,029,816	25	佐賀 青森	F							
宮		城	3,424,202	26	嘉崎	5							
富		山	3,312,466	27	島根								
香		JII	2,984,516	28	鳥取	5							
和	歌	山	2,867,488	29									
熊		本	2,490,354	30									
石		JII	2,433,356	31	,4.	#. \	-180			** **	444 - P. 11.		
山		形	2,396,586	32	く参え	<i>57</i>	業租				構成比		
岩		手	2,229,565	33					(高知!	県)			
山		梨	2,014,287	34				_			食料品	-	
福		井	1,934,383	35		-	. ht.				14.6%		
長		崎	1,775,007	36		その 26.0							
鹿	児	島	1,763,393	37		20.0	^v ⁿ /						
奈		良	1,757,630	38			/	,			$////\lambda$	窯業・土	_
徳		島	1,680,331	39			1		総額		$(////\lambda$	羔来·工	u
佐		賀	1,636,946	40			1		494,47	· · · · · · · · · · · · · · · · · · ·		11.470	
青		森	1,492,347	41		鉄金属			百万P			1	
宮		崎	1,437,069	42		3.6%							
秋		田田	1,123,642	43		業務用機材			MIII	1		パルプ・	紙
		根根		44		3.9%	#			\		10.7%	
島			978,819	44		輸送用	機械	V		1			
鳥油		取細	688,654			5.9					生産用機械		
沖		縄	618,838	46				部品	鉄鋼	-	工生用1成1成 9.9%		
悥		知	494,475	47			6	.0%	武大到阿 8.0%				
全			288,727,639		#IV# FI	++ ++ ++	· ^	=1 AT 4 ·		1 +	/32 alls ==-	4 L INI 1	o = # = r
年次		成2			製造品出		次の合	計額をい	つ	上表			の事業所
資料			於計調査		1 製造品						: 平成24		
出所			E業省 - 今回の0.170/		2 加工賃					資料			
備考	5 : 本	- 宗	=全国の0.17%		3 修理料		1ナ_ノギェ	5.7 € loo lloo	љш ±	出所	: 県統計	誄	
1					4 製造工			くい 発物	の山何	(()()()()()()()()()()()()()()()()()()()(
					5 その他	ツ収八省	Ħ						

29 製造品出荷額等(従業者4人以上の事業所・従業者1人当たり)



年次: 平成24年 資料: 工業統計調査 出所: 経済産業省

備考: 本県=全国平均の52.58%

年次: 平成24年 資料: 高知県の工業 出所: 県統計課

30 年間商品販売額

) HJC									
	直府県名	10億円	順位	0	20	000	60,000	90,000	120,000	150,000	190,000	210,000
東	京	182,211	1		30,	000	60,000	90,000	120,000	150,000	180,000	210,000
大	阪	61,660	2	東庭 🗮			3					
愛	知	43,443	3	愛知 💳		—						
福	岡	22,126	4	福岡神奈川	=							
神	奈 川	20,947	5	北海道 💳	_							
北	海道	17.819	6		7							
埼	玉	15,154	7	主選 💳	l							
兵	庫	13,269	8	静園 💳								
宇	葉	12,322	9	宮城								
広	島	11,868	10	新潟 🗏								
静	岡	11,055	11									
宮	城	10,601	12	長野 😑								
皇		7,396	13	樹木 🖥								
京	都		14	岐阜 🖪								
新	潟	7,185		発点 🖥								
茨	城	6,870	15	鹿星島 📮								
群	馬	6,830	16	龍本								
長	野	5,832	17	三書								
栃	木	5,650	18	愛媛 🗗								
畄	山	5,182	19	青森								
岐	阜	4,761	20	農業 ■								
福	島	4,670	21	長崎								
石	JII	4,158	22	戸縄 ₽								
石鹿	児島	4,027	23	宮崎 大公								
香	JII	3,981	24	滋賀 🖁								
熊	本	3,950	25	福井 6								
Ξ	重	3,940	26	奈良								
山		3,549	27	和歌山								
	媛	3,537	28	佐賀								
青	森	3,310	29									
富	<u></u> 山	3,298	30	屋根								
岩	手	3,188	31	My-IX								
長		3,024	32									
山	形	2.703	33	<参考>			年間	商品販	売額の推	移(高知	1県)	
沖	縄	2,703	34		百万	Е						
宁	檐	2,605	35	1,400,000		1.1						
宮大滋			36		1							
	分	2,557	37	1,200,000								$\overline{}$
池	賀田	2,517		1,000,000	L '			-	_			
秋		2,471	38	1,000,000				-			_	
福		2,230	39	800,000	—			'-	#			—
奈	良	2,126	40	,	1							
山	梨	1,900	41	600,000	-							
和	歌山	1,866	42									
佐	賀	1,836	43	400,000								$\overline{}$
徳	島	1,662	44	200.000	L						, * *	—_
高	知	1,593	45	200,000			_	一 卸売業		/	で表	
島	根	1,421	46	0	\Box							
鳥	取	1,348	47	ĺ	Н	3	6	9	11	14	16	19
全	国	548,237					•	3	• • •			
年カ					年問	商品題	5高額					

年次: 平成19年 資料: 商業統計表(本調査)

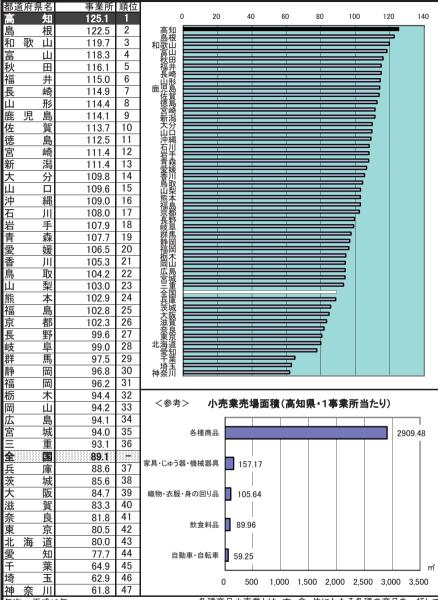
出所:経済産業省 備考:本県=全国平均の0.29%

年間商品販売額

平成18年4月1日~平成19年3月31日までの1年間の販売実績。

(卸売業と小売業の合算)

31 小売業事業所数(人口1万人当たり)



年次: 平成19年

資料: 商業統計表(本調査)

出所: 経済産業省

備考: 本県=全国平均の140.48%

各種商品小売業とは、衣、食、住にわたる各種の商品を一括して 小売する事業所で、その性格上いずれが主たる販売商品であるか が判別できないものをいう。百貨店、デパートメントストアなどと呼 ばれるものにその例が多い。

32 民営事業所従業者数(1事業所当たり)

100		3 7		コムハ・ナネバリコにフ
	直府県名	人	順位	0 2 4 6 8 10 12 14
東	京	13.80	1	東京神奈川
神	奈 川	11.60	2	神奈川
愛	知	11.48	3	· · · · · · · · · · · · · · · · · · ·
千	葉	10.74	4	滋賀
滋	賀	10.65	5	大阪
大	阪	10.61	6	宮城福岡
茨	城	10.31	7	全国
宮	城	10.30	8	埼玉
福	岡	10.26	9	五百年
全		10.24	Ľ	兵庫 岡山
埼	玉	10.18	10	静岡
垣		10.18	11	- 栃木 京都
듩	重			富山
広	島	9.94	12	北海道
둈	庫	9.93	13	能大
岡	<u>山</u>	9.89	14	佐賀
静	岡	9.73	15	奈良福息
栃	木	9.70	16	能本 佐东 福 大 岩 手
京	都	9.49	17	看手 香川
富	山	9.48	18	愛媛
群	馬	9.39	19	新潟
北	海 道	9.33	20	鹿児島
山	П	9.22	21	福井
熊	本	9.21	22	和/月/
佐	賀	9.20	23	長宮崎森山山梨
奈	良	9.15	24	青森
福	島	9.08	25	山梨山形
	分	8.96	26	秋田
大 岩 香	手	8.86	27	秋島。
善	JII	8.81	28	島根
愛	媛	8.81	29	高知 和歌山
新	潟	8.78	30	THUNK
石	اال	8.73	31	
鹿	児島	8.72	32	<参考> 産業別従業者数(高知県)
	近 岛	8.72	33	
<u>長</u> 福	井	8.72	34	卸売業, 小売業 65,568
			35	医療, 福祉 47,711
鳥	取自	8.65	36	
岐	阜	8.64		宿泊業, 飲食サービス業 30,512
長	野	8.50	37	製造業 29,514
宮	崎	8.49	38	建設業 23,635
青	森	8.48	39	'
山	梨	8.33	40	サービス業(他に分類されないもの) 15,590
山	形	8.27	41	運輸業, 郵便業 14,272
秋	田	8.24	42	生活関連サービス業, 娯楽業 13,736
徳	島	8.18	43	金融業, 保険業 8,912
沖	縄	8.17	44	, , , , , , , , , , , , , , , , , , , ,
島	根	8.05	45	教育, 学習支援業 7,370 人
高	知	7.66	46	0 20,000 40,000 60,000 80,000 100,000
和	歌山	7.66	47	20,000 40,000 00,000 80,000 100,000
年次		4年2月1日		

年次: 平成24年2月1日 資料: 経済センサス - 活動調査 出所: 総務省統計局 備考: 本県=全国平均の74.84%

※活動調査では、民営事業所のみの調査となる。