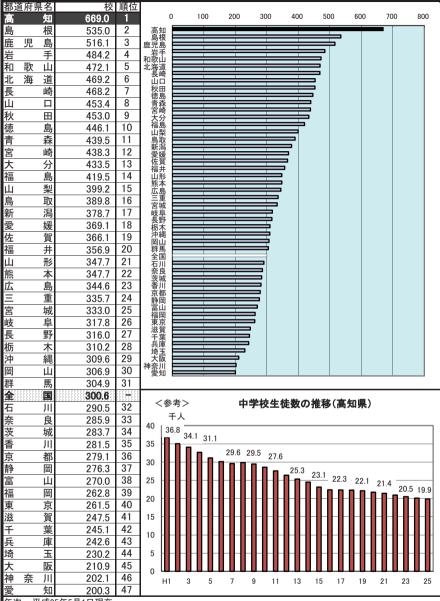
40 小学校数(児童10万人当たり)

都证	鱼府県	名	校	順位											
高		知	681.7	1		0	100	200	30	0 40	00 5	00	600	700	800
島		根	604.1	2	高知島根										
鹿	児	島	602.9	3	島根 鹿児島								ᆿ		
徳		島	587.6	4	徳島岩手							=	-		
岩		手	545.8	5	和歌山長崎		_					=			
和	-	山	536.9	6	長崎 大分							3			
長		- 崎	497.3	7	山形							ı			
大		分	494.0	8	福島秋田		_				=				
山		形	490.0	9	青森 山口										
<u></u> 福		島	480.2	10	福井 愛媛										
秋		田	472.5	11	変媛 鳥取						=				
青		森	468.9	12	鳥取北海道						=				
		$\stackrel{\frown}{\Box}$	467.3	13	新山三		_				5				
福		#	465.6	14	三重		=				7				
愛		媛	444.4	15	宮崎										
鳥		取	443.6	16	台川										
北		道	441.5	17	佐省		=								
新		温潟	430.7	18	1. 机富茨宫香広总										
山		梨	426.1	19	宮城					=					
Ξ		重	411.3	20	香川 広島										
宮		上崎	402.0	21	岐阜					=					
熊		本	397.3	22	至国					<u> </u>					
岡		山	396.7	23	公岐長全京群会 高阜野国都馬克					_					
岩		川	365.3	24	奈福神網										
佐		賀	362.8	25	沖縄				\equiv						
栃		礻	358.8	26	滋賀				=						
富		Ш	349.3	27	(静葉知·				=						
茨		城	344.9	28	愛知				•						
宮		城	342.2	29	東京大阪			—							
香		JII	340.0	30	埼玉 神奈川			=							
広		島	339.9	31	TTAKIT										
岐		阜	326.2	32											
長		野	323.6	33	<	参考>	•	小当	₽校児	重数0)推移(高知	具)		
全		国	316.5	Ť		エι									
京	**********	都	313.9	34	80 L	千人									
群		馬	298.0	35	70	32.5									
奈		良	293.3	36	l	_ 5	9.5 57.4	4 53 9							
福		岡	278.7	37	60	Ш		- 00.0	40.4						
沖		縄	277.0	38	50	ЦЦ	Щ		49.4	46.4 44	1.6				
滋		賀	273.8	39	l II					Ппг	44.1	42.7	41.3	39.8 3	8.3 36.5
兵		庫	262.1	40	40	ΗН	ΗН	ш		HHH	ΗН	ШН		Пп	
静		岡	257.1	41	30	ΗН	Щ	$\mathbf{H}\mathbf{H}$	Ш	ЩЦ	Ш	ШН	ЩШ	Ш	
千		葉	256.9	42	**										
愛		知	234.1	43	20	ΗН	Ш	Ш	Ш		HH	ШН	ΗН		
東		京	231.9	44	10	ΗН	НН	HH	+H $ $	+HH	$\mathbb{H}\mathbb{H}$	$\mathbb{H}\mathbb{H}$	ΗН	ΗН	
大		阪	223.7	45											
埼		玉	214.9	46	0 4	11 :	3 5	7	9	11 1	3 15	17	19	21	23 25
神		川	188.8	47	'			,	3		0 10	17	10	-1 .	20
年次		成2	5年5月1日現在												
: Ar 1/1	1 336														

資料: 学校基本調査報告書 出所: 文部科学省 備考: 本県=全国平均の215.40%

41 中学校数(生徒10万人当たり)



年次: 平成25年5月1日現在 資料: 学校基本調査報告書

出所: 文部科学省

備考: 本県=全国平均の222.59%

42 高等学校数(生徒10万人当たり)

都這	直府県名	校	順位										
島	根	251.4	1		0	50		100	15	50 2	00 2	250	300
山		234.0	2	島根山口								=	
高	知	232.9	3	山口 高知									
岩	手	223.4	4	出 高知 岩手 北海道									
北	海 道	214.9	5	青森秋田									
青	森	210.9	6	秋田 福島				_			7		
秋	田	209.7	7	福島山形									
福	島	201.9	8	大公									
鳥	取	198.3	9	T大徳長児皇 ・ ・ ・ ・ ・ ・ ・ ・ ・ ・ ・ ・ ・ ・ ・ ・ ・ ・ ・									
山	形	194.0	10	鹿児島									
大	分	193.3	11	富量量量量量量量量量量量量量量量量量量量量量量量量量量量量量量量量量量量量量量									
徳	島	192.9	12	和歌川									
長	崎	191.4	13	石広佐原									
鹿	児 島	189.0	14	長野						=			
富	山	183.6	15	新海 山梨									
愛	媛	182.0	16	熊本福井									
和	歌山	178.5	17	長新山熊福宮香						=			
石	JII	175.2	18	圖山						5			
広	島	173.3	19	岡宮群茨				_		5			
佐	賀	173.0	20	茨城						<u> </u>			
長	野	172.0	21	滋賀国庫									
新	澙	166.9	22	兵庫 京都				_	=				
山	梨	163.9	23	京都					=				
熊	本	163.8	24	静岡									
福	井	163.6	25	三岐静奈栃東沖福千奈愛+里阜岡良木京縄岡葉川知阪		_		_	=				
宮	城	162.4	26	東京					=				
香	JII	161.6	27	福岡					_				
畄	山	160.6	28	十采 神奈川				=					
宮	崎	157.5	29	愛知				\equiv					
群	馬	153.8	30	大阪埼玉				—					
茨	城	152.0	31										
滋	賀	151.9	32	< ā	参考>		3	(学学)	5生料	豊数の推移	2.(宣知道	.)	
全		150.0	-	``	-		115	477	ч— м	C 9(X V) 1E-13		,	
둇	庫	147.4	33	40 🗖	千人								
京三	都	146.4	34		34.9 34.	1 31.6							
<u>=</u>	重	143.4	35	35	1 N n	—	29.7	27.6					-
岐	阜	142.9	36 37	30	HH	╢╫	29.7	27.6	1.4 26	25.1 2			
静	岡	142.0	38	_				100	ת הות ר	25.1	3.1		
奈	良	141.5		25			ПΠ		ПΠ		21.5 -	21.4	21.1 20.2
栃	木	139.6	39 40	20	HH	HH	HΗ	HHH	HH	HHHH	HHH		<u> </u>
東油	京縄	137.8	40	15			Ш						
沖		134.5	41	15			ПΠ		ПΠ				
福千	岡 葉	124.2 122.5	42	10	HH	+	HH	HHH	HH	HHHH	HHHH	╫	HHH
神	奈 川	116.9	43	5 -	ЩШ	ЩЦ	ЦЦ	ШШШ	ЦЦ	$\Box\Box\Box\Box$			
			45					1	1 [[1]				
愛大	<u>知</u> 阪	112.5 111.6	46	0 4			الت		<u>. U l</u>	<u> </u>	<u> </u>		
埼	玉	110.9	47	Н	1 3	5	7	9 1	1 1	3 15	17 19	21	23 25
年为		5年5日1日租左	Τ/										

年次: 平成25年5月1日現在 資料: 学校基本調査報告書 出所: 文部科学省 備考: 本県-全国平均の155.23%

43 大学·短期大学数(総数)

				1 2/	/ 440> 3/											
都這	直府,	具名	校	順位												_
東		京	182	1		0 2	0 4	0 6	0 8	30	100	120	140	160	180	200
大		阪	85	2	宙古										_	
		-		3	東京 大阪		_			—						
愛		知	74		愛知											
兵		庫	58	4	兵庫 福岡											
福		畄	54	5	北海道											
北	海	道	53	6	京都 神奈川			5								
京		都	48	7	埼玉			>								
神	奈	JII	45	8	千葉 広島		_									
埼	不	_	42	9	岡田		=									
		玉		_	新潟		Ì									
千		葉	38	10	岐阜 群馬		5									
広		島	27	11	静岡											
畄		山	27	11	宮城 長野											
新		澙	23	13	岩川											
岐		阜	23	13	石青奈栃岩											
群		馬	22	15	宗 艮 栃木											
中十		-	19	16	ЩЦ											
静		畄			福島長崎											
宮		城	18	17	茨城											
長		野	17	18	秋田滋賀											
石		JII	17	18	三重											
青		森	16	20	能太											
奈		良	16	20	鹿児山岩原											
栃			15	22	岩手	=										
		木		22	愛媛 大分											
山			15		沖縄	_										
福		島	13	24	宮崎山形											
長		崎	12	25	富山	=										
茨		城	12	25	福井											
秋		田	12	25	徳島 香川	_										
滋		智	11	28	高知佐賀	5										
Ξ		重	11	28	在 和歌山	5										
熊		本		28	島根											
			11		鳥取	9										
鹿	児	島	11	28												
山		梨	10	32	/#		+-6	₩	. Ac 119		4-4-	** ***=	×~#:	移(高	En III \	
岩		手	10	32	\3	75/		- 1- 56	. YE 141	八十	ተተ	進一下	コリカナ	197 (1EI) 7	w are	
愛		媛	10	32	0.500	人										
大		分	10	32	2,500											
沖		縄	10	32		2,0	36 2,06	38 1.9	49 1,9	970	1.838					
宮		崎	9	37	2,000	B		` <u> </u>	·		1,838					
山		形	8	38	,	1					- E,	1,738	1,624	1,721	1,77	⁵ 1,676
		_									•		BB	æ′ [™] `	•′	
富		山	7	39	1,500						_	$\overline{}$			_	
福		井	7	39			*	\rightarrow		518	1,402	1,481	1,450		-	→
徳		島	7	39	1,000	L	1,2	286 1,3	318		1,402		,	1,289	1,28	8 1,303
香		JII	6	42	1,000	9	_									
高		知	5	43		979	9									[
佐		賀	5	43	500										-	━ 男
和	歌	山	4	45		1								-		女
	可人	_				1								_		
島		根	3	46	0											
鳥		取	3	46		H6 7	8 9	10 1	1 12 1	3 14	15 1	6 17 1	18 19 2	20 21 2	22 23	24 25
全		玉	1,141													
在次	7. 1	· 計2	5年5日1日租在													

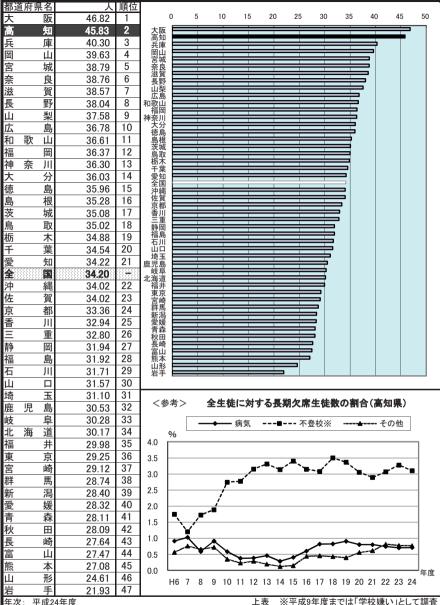
44 長期欠席児童数(小学校児童千人当たり)

			Total Co.			
都道	府県名	人	順位			
沖	縄	12.15	1		0 2 4 6 8 10 12	14
岡	山	11.74	2	沖縄岡山		
大	阪	11.51	3	大阪		
滋	賀	10.29	4	大滋高 滋高 高		
高	知	9.79	5	和歌山神奈川		
和	歌山	9.53	6	一 千葉		
神	奈川	9.34	7	デース 第 第 第 長 野		
千	葉	9.30	8	茨城		
宮	城	9.26	9			
長	野	9.19	10	山梨		
茨	城	9.13	11	鳥取全国		
奈	良	8.99	12	全国 北海道		
福	岡	8.88	13	北海道 広島		
山	梨	8.76	14	福島		
兵	庫	8.49	15	公福栃東愛生		
鳥	取	8.03	16	愛知		
全		7.98	-	京都		
	海道	7.92	17	徳京愛佐岐島香		
Ξ	重	7.72	18	岐阜		
広	島	7.67	19	を		
福	島	7.66	20	富山		
栃	木	7.64	21	富大埼縣		
東	京	7.56	22	静岡山口		
愛	知	7.54	23	群馬		
徳	島	7.54	24	鹿和秋宮		
京	都	7.47	25	秋 宮崎		
愛	媛	7.37	26	예하		
佐	賀	7.17	27	石川新潟		
岐	阜	7.14	28	青森山形		
島	根	6.93	29	熊本 岩手		
香	Ш	6.89	30	<i>7</i> □ <i>1</i>		_
富	山	6.78	31			
大		6.75	32	<参	参考> 全児童に対する長期欠席児童数の割合(高知県))
埼	玉	6.63	33			
静	岡	6.61	34			
<u>川</u>		6.54	35	0.7	%	¬
群	馬	6.40	36		→	
	児島	5.71	37	0.6		1
福	井	5.42	38	0.5	\ \ \ \ \ \ \ \ \ \ \ \ \ \ \ \ \ \ \	-
秋	田	5.09	39			
宮	崎	4.95	40	0.4		
長	崎	4.90	41	0.3		-
石	JII	4.76	42			
新	潟	4.75	43	0.2		7
青	森	4.14	44	0.1		-
Ш	形	4.07	45	00	*****	⅃
熊	本	3.48	46	0.0	H6 7 8 9 10 11 12 13 14 15 16 17 18 19 20 21 22 23 24	━ _{年度} 1
岩	手	3.44	47		110 / 0 9 10 11 12 13 14 10 10 1/ 10 19 20 21 22 23 24	•
年次:					上表 ※平成9年度までは「学校嫌い」として	て調査
- Arr steel	336 L.L. +	+				

安治・中成24年度 資料: 学校基本調査報告書 出所: 文部科学省 備考: 本県=全国平均の122.71% 長期欠席

年度間30日以上の欠席

45 長期欠席生徒数(中学校生徒千人当たり)



年次: 平成24年度

資料: 学校基本調査報告書

出所: 文部科学省

備考: 本県=全国平均の133.98%

長期欠席

年度間30日以上の欠席

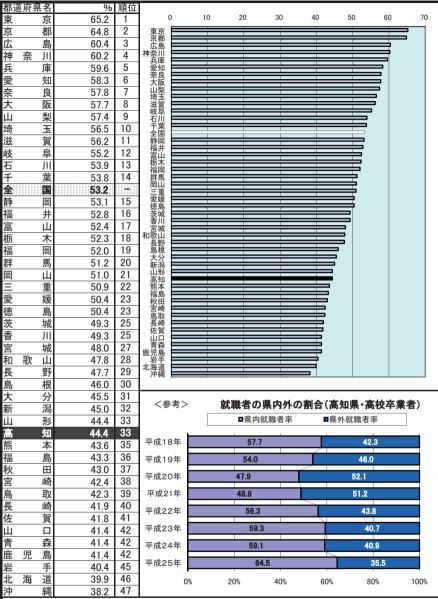
46 公·私立高等学校中途退学率

都证	直府県名	%	順位									-
自火	知	2.2	间		0.0	0.	5	1.0	1.5	2.	0 2	2.5
大	阪	2.1	2	高知								1
宮	城	1.9	3	大阪							_	1
沖	縄	1.9	3	沖縄						_		1
栃	木	1.8	5	板 和歌山						=		1
和	歌山	1.8	6	高大宮沖栃歌広福能知阪城縄木山島岡木						=		1
広	島	1.8	6	能本						=		1
福	岡	1.7	8	馬取 宮崎						=		1
熊	本	1.7	9	東京大分						_		1
鳥	取	1.7	9	熊鳥宮東大長岡本取崎京分崎山					〓			1
宮	崎	1.7	9	京都北海道								1
東	京	1.7	9	北海追 石川								1
大	分	1.6	13	兵庫								1
長	崎	1.6	13	埼玉								
岡	日	1.6	13	群馬 全国								
京	都	1.6	13	神奈川福井								
北	海 道	1.6	17	· 石兵三埼群全奈福児滋愛佐奈静 川庫重玉馬国川井島賀媛賀良岡					=			
石	Ш	1.5	18	滋 愛媛								
兵三	庫	1.5	18	佐賀 奈良								1
Ξ	重	1.5	18	静岡					=			1
埼	玉	1.5	18	时受山富茨山- 阿知梨山城形-					=			1
群	馬	1.5	18	富山 茨城					=			1
全		1.5		山形					3			1
神	奈 川	1.5	18	[青千徳香岩島岐新秋長]					=			1
福	井	1.5	18	偲島 香川					=			1
鹿	児島	1.5	18	岩手 島根					•			1
滋	賀	1.5	18	岐阜								1
愛	媛	1.5	27	秋田								1
佐	賀	1.4	28	長野 山口 福島				===				1
奈	良	1.4	28	福島								
静平	岡	1.4	28									
愛山	<u>知</u> 梨	1.4	28 28	<	参考>		公•3	弘立高等学	校中途退	学率の推	養	
山宣		1.4	28									
富芸	<u>山</u> 城	1.4	34	4.0	%							_
<u>茨</u> 山	形	1.3	34									
青	森	1.3	34	3.5				<u> </u>				
旱	葉	1.3	34	3.0			. /					-
徳	島	1.3	34	2.5		1		BE	1	_^_		
香	川	1.3	34	2.0				`"-		4. \		↓]
岩岩		1.2	40	2.0					7-4			-
島	根	1.2	41	1.5							₽- ♠.,	•
岐	阜	1.2	41									
新	温	1.2	41	1.0						1		Н
秋	田	1.2	41	0.5							全国	Н
長	野	1.1	45	0.0								
山		1.1	45	0.0	H6 7	8 9	10 11	12 13 14	15 16 17	18 19 20	21 22 23	24
福	島	1.0	47		110 /	U J	10 11	12 13 14	10 10 1/	10 19 20	21 22 23	47
年次		4年度										

年次: 平成24年度 資料: 公・私立高等学校における中途退学者数等の状況 出所: 文部科学省 備考: 本県=全国平均の146.67% 中途退学率(定時校生含む)

中途退学者÷在校生×100

47 高等学校卒業者大学等進学率



年次: 平成25年5月1日現在 資料: 学校基本調査報告書

出所: 文部科学省

備考: 本県=全国平均の83.46%