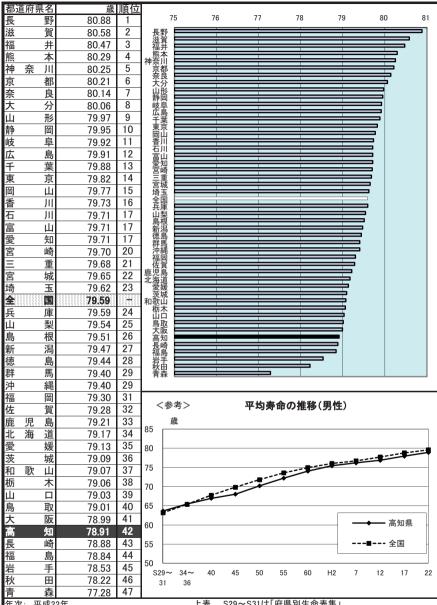
91 平均寿命(男性)



年次: 平成22年

資料: 都道府県別生命表(5年毎の調査)

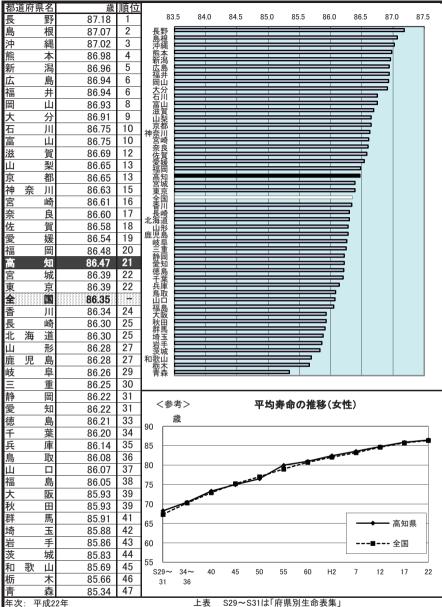
出所: 厚生労働省

備考: 本県=全国平均の99.15%

上表 S29~S31は「府県別生命表集」 S34~S36は「都道府県別生命表」

S40~S60は「地域別生命表」

92 平均寿命(女性)



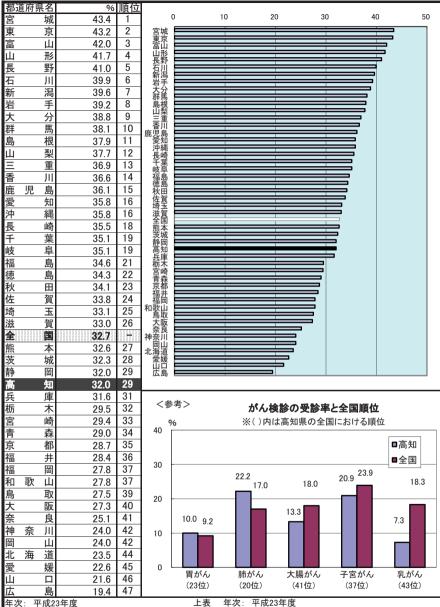
資料: 都道府県別生命表(5年毎の調査)

出所: 厚生労働省

備考: 本県=全国平均の100.14%

S34~S36は「都道府県別生命表」 S40~S60は「地域別生命表」

93 特定健康診查受診率(市町村国保)



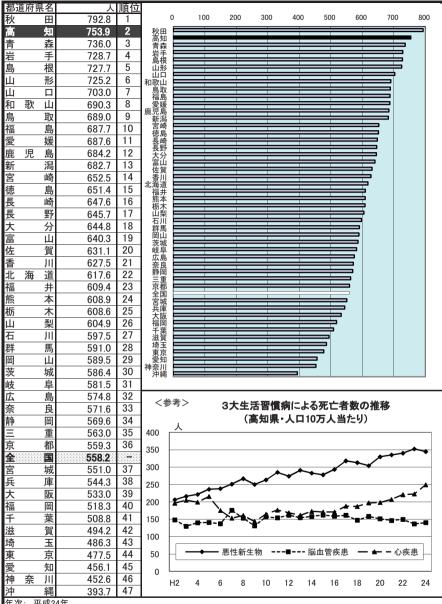
年次: 平成23年度

資料: 特定健康診查・特定保健指導実施状況 資料: 地域保健・健康増進事業報告

出所: 国民健康保険中央会HP 備考: 本県=全国平均の97.86%

> 特定健康診査とは、実施年度において40~74歳となる医療保険の 加入者(毎年度4月1日現在で加入している者)を対象とした内臓脂肪 症候群(メタボリックシンドローム)に着目した健康診査をいう。

94 生活習慣病による死亡者数(人口10万人当たり)



年次: 平成24年

資料: 人口動態統計

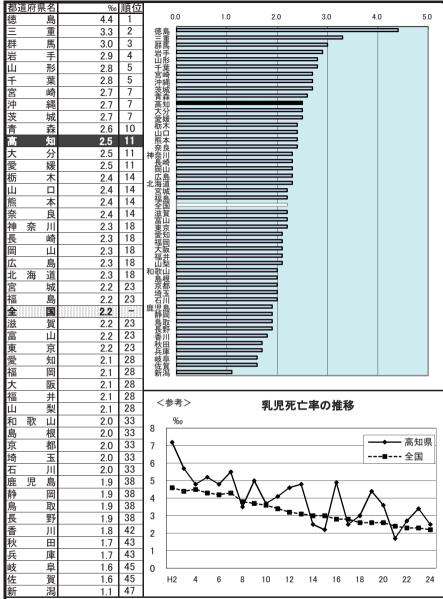
出所: 厚生労働省

備考: 本県=全国平均の135.05%

※全国値には、外国・不詳を含む。

- ここでの生活習慣病は、次の死因別死亡者数の合計値である。
 - 1 悪性新生物
 - 2 糖尿病
 - 3 高血圧性疾患
 - 4 心疾患(高血圧性を除く)
 - 5 脳血管疾患

95 乳児死亡率(出生児千人当たり)



年次: 平成24年

資料: 人口動態統計

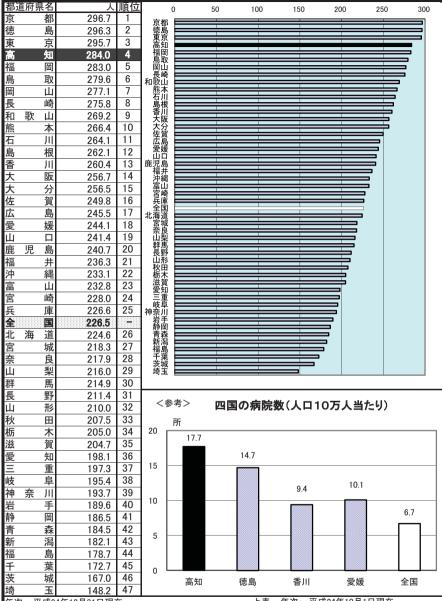
出所: 厚生労働省

備考: 本県=全国平均の113.64% ※全国値には外国・不詳を含む。

乳児死亡

生後1年未満の死亡をいう。届出に記載された住所地による区分の年間の数値。

96 医療施設に従事する医師数(人口10万人当たり)



年次: 平成24年12月31日現在

資料: 医師・歯科医師・薬剤師調査(2年ごとの調査)

出所: 厚生労働省

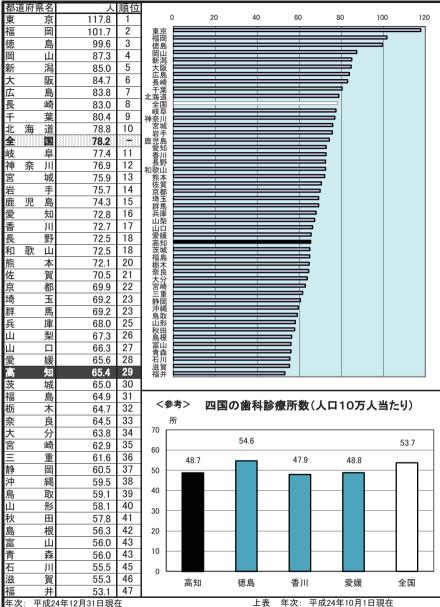
備考: 本県=全国平均の125.39%

上表 年次: 平成24年10月1日現在

資料: 医療施設(動態)調查・病院報告

出所: 厚生労働省

医療施設に従事する歯科医師数(人口10万人当たり) 97



資料: 医師・歯科医師・薬剤師調査(2年ごとの調査)

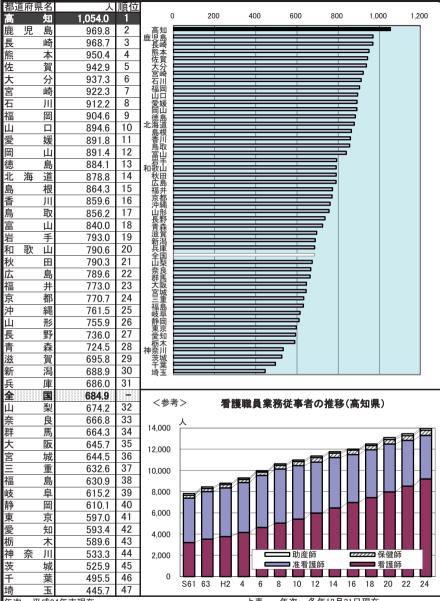
出所: 厚生労働省

備考: 本県=全国平均の83.63%

資料: 医療施設(動態)調查・病院報告

出所: 厚生労働省

98 医療施設に従事する看護師数(人口10万人当たり)



年次: 平成24年末現在

資料: 衛生行政報告例(2年ごとの調査)

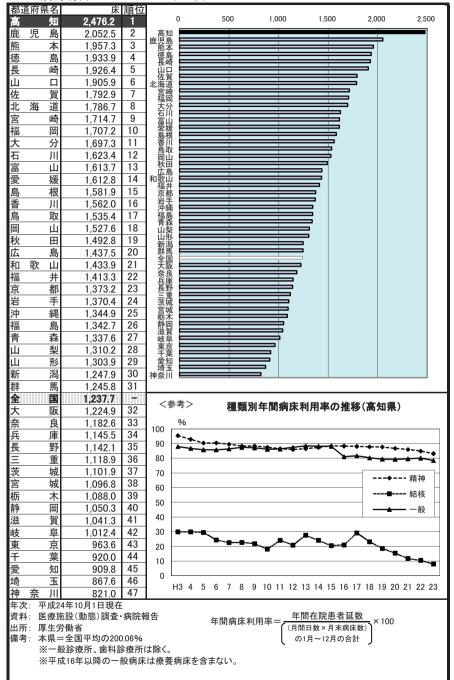
出所: 厚生労働省

備考: 本県=全国平均の153.89%

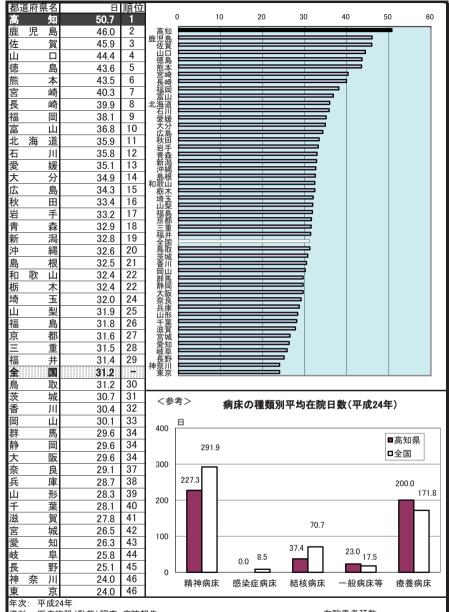
上表 年次: 各年12月31日現在 資料: 健康福祉行政の概要

出所: 県健康政策部、地域福祉部

99 病床数(人口10万人当たり)



100 平均在院日数



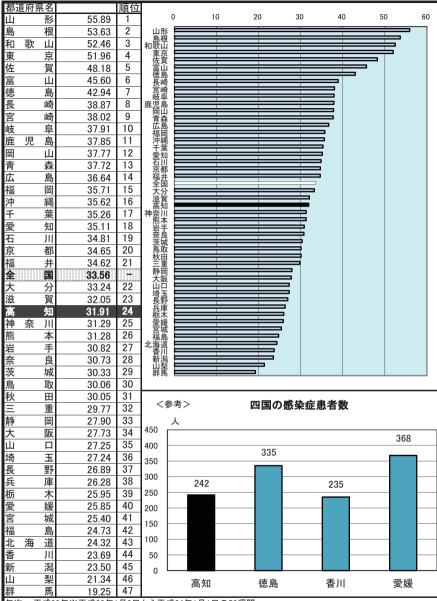
資料: 医療施設(動態)調査・病院報告

出所: 厚生労働省

備考: 本県=全国平均の162.50%

平均在院日数= 在院患者延数 (新入院患者数+退院患者数)÷2

101 感染症り患率(人口10万人当たり)



年次: 平成23年※平成23年1月3日から平成24年1月1日の52週間

資料: 感染症発生動向調査事業年報

出所: 厚生労働省

備考: 本県=全国平均の95.07%

102 救急自動車年間出動件数(人口1万人当たり)

大 阪 597 1 2	都這	府県	名	件	順位									-
東 京 567 2 3						0)	100	200	300	400	500	600	700
新田 1	東			567	2	大阪							_	
 徳島 407 29 鳥取 406 31 長野 405 32 静岡 403 33 佐賀 396 34 茨城 394 35 島 388 36 島 40 388 36 島 388 36 康阜 388 36 藤市 木 377 39 宮崎 371 40 秋田 367 41 山形 364 42 岩手 361 43 青森 351 44 富山 346 45 石川 334 46 福 井 331 47 	高				3	東京高知								
 徳島 407 29 鳥取 406 31 長野 405 32 静岡 403 33 佐賀 396 34 茨城 394 35 島 388 36 島 40 388 36 島 388 36 康阜 388 36 藤市 木 377 39 宮崎 371 40 秋田 367 41 山形 364 42 岩手 361 43 青森 351 44 富山 346 45 石川 334 46 福 井 331 47 	和	歌	山	498	4	和歌山								
 徳島 407 29 鳥取 406 31 長野 405 32 静岡 403 33 佐賀 396 34 茨城 394 35 島 388 36 島 40 388 36 島 388 36 康阜 388 36 藤市 木 377 39 宮崎 371 40 秋田 367 41 山形 364 42 岩手 361 43 青森 351 44 富山 346 45 石川 334 46 福 井 331 47 	沖		縄	492	5	京都								
 徳島 407 29 鳥取 406 31 長野 405 32 静岡 403 33 佐賀 396 34 茨城 394 35 島 388 36 島 40 388 36 島 388 36 康阜 388 36 藤市 木 377 39 宮崎 371 40 秋田 367 41 山形 364 42 岩手 361 43 青森 351 44 富山 346 45 石川 334 46 福 井 331 47 	京			487	6	二里 香川						=		
 徳島 407 29 鳥取 406 31 長野 405 32 静岡 403 33 佐賀 396 34 茨城 394 35 島 388 36 島 40 388 36 島 388 36 康阜 388 36 藤市 木 377 39 宮崎 371 40 秋田 367 41 山形 364 42 岩手 361 43 青森 351 44 富山 346 45 石川 334 46 福 井 331 47 	IΞ			469	7	神奈川						-		
 徳島 407 29 鳥取 406 31 長野 405 32 静岡 403 33 佐賀 396 34 茨城 394 35 島 388 36 島 40 388 36 島 388 36 康阜 388 36 藤市 木 377 39 宮崎 371 40 秋田 367 41 山形 364 42 岩手 361 43 青森 351 44 富山 346 45 石川 334 46 福 井 331 47 	香		Ш	467	8	子葉						- I		
 徳島 407 29 鳥取 406 31 長野 405 32 静岡 403 33 佐賀 396 34 茨城 394 35 島 388 36 島 40 388 36 島 388 36 康阜 388 36 藤市 木 377 39 宮崎 371 40 秋田 367 41 山形 364 42 岩手 361 43 青森 351 44 富山 346 45 石川 334 46 福 井 331 47 	神	奈	Ш	465		恒 全国								
 徳島 407 29 鳥取 406 31 長野 405 32 静岡 403 33 佐賀 396 34 茨城 394 35 島 388 36 島 40 388 36 島 388 36 康阜 388 36 藤市 木 377 39 宮崎 371 40 秋田 367 41 山形 364 42 岩手 361 43 青森 351 44 富山 346 45 石川 334 46 福 井 331 47 	兵		庫	458	10	愛媛 奈良						}		
 徳島 407 29 鳥取 406 31 長野 405 32 静岡 403 33 佐賀 396 34 茨城 394 35 島 388 36 島 40 388 36 島 388 36 康阜 388 36 藤市 木 377 39 宮崎 371 40 秋田 367 41 山形 364 42 岩手 361 43 青森 351 44 富山 346 45 石川 334 46 福 井 331 47 	千		葉	457		熊笨					\equiv			
 徳島 407 29 鳥取 406 31 長野 405 32 静岡 403 33 佐賀 396 34 茨城 394 35 島 388 36 島 40 388 36 島 388 36 康阜 388 36 藤市 木 377 39 宮崎 371 40 秋田 367 41 山形 364 42 岩手 361 43 青森 351 44 富山 346 45 石川 334 46 福 井 331 47 			畄			鹿児島					_			
 徳島 407 29 鳥取 406 31 長野 405 32 静岡 403 33 佐賀 396 34 茨城 394 35 島 388 36 島 40 388 36 島 388 36 康阜 388 36 藤市 木 377 39 宮崎 371 40 秋田 367 41 山形 364 42 岩手 361 43 青森 351 44 富山 346 45 石川 334 46 福 井 331 47 	全			**********		山梨 埼玉					=			
 徳島 407 29 鳥取 406 31 長野 405 32 静岡 403 33 佐賀 396 34 茨城 394 35 島 388 36 島 40 388 36 島 388 36 康阜 388 36 藤市 木 377 39 宮崎 371 40 秋田 367 41 山形 364 42 岩手 361 43 青森 351 44 富山 346 45 石川 334 46 福 井 331 47 						北海道								
 徳島 407 29 鳥取 406 31 長野 405 32 静岡 403 33 佐賀 396 34 茨城 394 35 島 388 36 島 40 388 36 島 388 36 康阜 388 36 藤市 木 377 39 宮崎 371 40 秋田 367 41 山形 364 42 岩手 361 43 青森 351 44 富山 346 45 石川 334 46 福 井 331 47 	奈					長崎								
 徳島 407 29 鳥取 406 31 長野 405 32 静岡 403 33 佐賀 396 34 茨城 394 35 島 388 36 島 40 388 36 島 388 36 康阜 388 36 藤市 木 377 39 宮崎 371 40 秋田 367 41 山形 364 42 岩手 361 43 青森 351 44 富山 346 45 石川 334 46 福 井 331 47 	熊		本			愛知 岡山					=			
 徳島 407 29 鳥取 406 31 長野 405 32 静岡 403 33 佐賀 396 34 茨城 394 35 島 388 36 島 40 388 36 島 388 36 康阜 388 36 藤市 木 377 39 宮崎 371 40 秋田 367 41 山形 364 42 岩手 361 43 青森 351 44 富山 346 45 石川 334 46 福 井 331 47 						群馬								
 徳島 407 29 鳥取 406 31 長野 405 32 静岡 403 33 佐賀 396 34 茨城 394 35 島 388 36 島 40 388 36 島 388 36 康阜 388 36 藤市 木 377 39 宮崎 371 40 秋田 367 41 山形 364 42 岩手 361 43 青森 351 44 富山 346 45 石川 334 46 福 井 331 47 						ス <u>分</u>			_		=			
 徳島 407 29 鳥取 406 31 長野 405 32 静岡 403 33 佐賀 396 34 茨城 394 35 島 388 36 島 40 388 36 島 388 36 康阜 388 36 藤市 木 377 39 宮崎 371 40 秋田 367 41 山形 364 42 岩手 361 43 青森 351 44 富山 346 45 石川 334 46 福 井 331 47 						滋貞 新潟					=			
 徳島 407 29 鳥取 406 31 長野 405 32 静岡 403 33 佐賀 396 34 茨城 394 35 島 388 36 島 40 388 36 島 388 36 康阜 388 36 藤市 木 377 39 宮崎 371 40 秋田 367 41 山形 364 42 岩手 361 43 青森 351 44 富山 346 45 石川 334 46 福 井 331 47 	埼					徳島 島取					=			
 徳島 407 29 鳥取 406 31 長野 405 32 静岡 403 33 佐賀 396 34 茨城 394 35 島 388 36 島 40 388 36 島 388 36 康阜 388 36 藤市 木 377 39 宮崎 371 40 秋田 367 41 山形 364 42 岩手 361 43 青森 351 44 富山 346 45 石川 334 46 福 井 331 47 	北	海				長野					=			
 徳島 407 29 鳥取 406 31 長野 405 32 静岡 403 33 佐賀 396 34 茨城 394 35 島 388 36 島 40 388 36 島 388 36 康阜 388 36 藤市 木 377 39 宮崎 371 40 秋田 367 41 山形 364 42 岩手 361 43 青森 351 44 富山 346 45 石川 334 46 福 井 331 47 	広					佐賀			_		=			
 徳島 407 29 鳥取 406 31 長野 405 32 静岡 403 33 佐賀 396 34 茨城 394 35 島 388 36 島 40 388 36 島 388 36 康阜 388 36 藤市 木 377 39 宮崎 371 40 秋田 367 41 山形 364 42 岩手 361 43 青森 351 44 富山 346 45 石川 334 46 福 井 331 47 			- 1			茨城 福島					=			
 徳島 407 29 鳥取 406 31 長野 405 32 静岡 403 33 佐賀 396 34 茨城 394 35 島 388 36 島 40 388 36 島 388 36 康阜 388 36 藤市 木 377 39 宮崎 371 40 秋田 367 41 山形 364 42 岩手 361 43 青森 351 44 富山 346 45 石川 334 46 福 井 331 47 	変					島根								
 徳島 407 29 鳥取 406 31 長野 405 32 静岡 403 33 佐賀 396 34 茨城 394 35 島 388 36 島 40 388 36 島 388 36 康阜 388 36 藤市 木 377 39 宮崎 371 40 秋田 367 41 山形 364 42 岩手 361 43 青森 351 44 富山 346 45 石川 334 46 福 井 331 47 	尚		_			粉末					=			
 徳島 407 29 鳥取 406 31 長野 405 32 静岡 403 33 佐賀 396 34 茨城 394 35 島 388 36 島 40 388 36 島 388 36 康阜 388 36 藤市 木 377 39 宮崎 371 40 秋田 367 41 山形 364 42 岩手 361 43 青森 351 44 富山 346 45 石川 334 46 福 井 331 47 	群		_			宮崎 秋田					5 ∣			
 徳島 407 29 鳥取 406 31 長野 405 32 静岡 403 33 佐賀 396 34 茨城 394 35 島 388 36 島 40 388 36 島 388 36 康阜 388 36 藤市 木 377 39 宮崎 371 40 秋田 367 41 山形 364 42 岩手 361 43 青森 351 44 富山 346 45 石川 334 46 福 井 331 47 	呂.					山型					3			
 徳島 407 29 鳥取 406 31 長野 405 32 静岡 403 33 佐賀 396 34 茨城 394 35 島 388 36 島 40 388 36 島 388 36 康阜 388 36 藤市 木 377 39 宮崎 371 40 秋田 367 41 山形 364 42 岩手 361 43 青森 351 44 富山 346 45 石川 334 46 福 井 331 47 	<u>太</u>								_	_				
 徳島 407 29 鳥取 406 31 長野 405 32 静岡 403 33 佐賀 396 34 茨城 394 35 島 388 36 島 40 388 36 島 388 36 康阜 388 36 藤市 木 377 39 宮崎 371 40 秋田 367 41 山形 364 42 岩手 361 43 青森 351 44 富山 346 45 石川 334 46 福 井 331 47 	滋					岩川			_					
鳥 取 406 31 長 野 405 32 静 岡 403 33 佐 賀 396 34 茨 城 394 35 島 388 36 岐 阜 388 36 栃 木 377 39 宮 崎 371 40 秋 田 367 41 山 形 364 42 岩 手 361 43 青 森 351 44 富 山 346 45 石 川 334 46 福 井 331 47						福井								
長 野 405 32 403 33 403 33 44 36 39 38 36 41 40 36 42 45 40 40 40 40 40 40 40														
静 岡 403 32 静 岡 403 33 佐 賀 396 34 茨 城 394 35 福 島 388 36 島 388 36 城 阜 388 36 栃 木 377 39 宮 崎 371 40 秋 田 367 41 山 形 364 42 岩 手 361 43 青 森 351 44 富 山 346 45 石 川 334 46 福 井 331 47 A 351 44 日 32,105 34,194 35,463 34,414 36,939 36,433 34,194 36,463 34,194 36,463 34,194 36,463 34,194 37,168 35,163 34,194 36,939 35,163 34,194 36,463 34,194 36,463 34,194 36,463 34,194 36,463 34,194 36,463 34,194 36,463 34,194 36,463						く参:	考>		救急	活動の推	≇移(高9	田県)		
佐 賀 396 34 茨 城 394 35 50,000 本	支					_								
茨 城 394 35 福 島 388 36 島 根 388 36 岐 阜 388 36 栃 木 377 39 宮 崎 371 40 秋 田 367 41 山 形 364 42 岩 手 361 43 青 森 351 44 富 山 346 45 石 川 334 46 福 井 331 47							急病	交:	通事故 💳	一一一一一一一一一一一一一一一一一	傷	☑ その他 -	—▲— 救	急出動件数
福 島 388 36	佐						化	‡						
島 根 388 36 岐 阜 388 36 栃 木 377 39 宮 崎 371 40 秋 田 367 41 山 形 364 42 岩 手 361 43 青 森 351 44 富 山 346 45 石 川 334 46 福 井 331 47						50,000	'							38.399
数											35,804	36,031	3	
振 木 377 39 宮 崎 371 40 秋 田 367 41 山 形 364 42 岩 手 361 43 青 森 351 44 富 山 346 45 石 川 334 46 福 井 331 47						40,000	'		30,657	33,813				
宮崎 371 40 秋田 367 41 山形 364 42 岩 手 361 43 青森 351 44 富山 346 45 石川 334 46 福井 331 47 10,000 110,000 111 12 13 14 15 16 17 18 19 20 21 22 23 24								27,168			35.4	63 34	114 36.9	939
秋 田 367 41 山 形 364 42 岩 手 361 43 青 森 351 44 富 山 346 45 石 川 334 46 福 井 331 47 25,372 29,377 10,000 10,000 11,000 10,000 12,30 14 15 16 17 18 19 20 21 22 23 24						30,000	'		22	34,1	94	55 54,4	71-7	
山 形 364 42 岩 手 361 43 青 森 351 44 富 山 346 45 石 川 334 46 福 井 331 47	秋		_				3	25 372 29		.,100		_		n n
岩 手 361 43 青 森 351 44 富 山 346 45 石 川 334 46 福 井 331 47						20,000	ľ		_ P	ПП		1 1		
森 351 44 富 山 346 45 石 川 334 46 福 井 331 47	岩						п	пП						
富 山 346 45 石 川 334 46 福 井 331 47 Image: First and training tr	書					10,000)	$\dashv \vdash \vdash$	╫	+		╫	╢╢	
石 川 334 46 H10 11 12 13 14 15 16 17 18 19 20 21 22 23 24 福 井 331 47	富							na IIna IIn	a IIIra IIIr	A IIra IIra				
福 井 331 47			-			0) Ш	10 11 13	13 17	и при П И	17 12	19 20		
TEA 21							П	110 11 12	. 10 1	+ 10 10	17 10	10 20	21 22	20 24
		: 平				•								

年次: 平成25年 資料: 消防白書 出所: 消防庁 備考: 本県=全国平均の110.82%